

CONTROLE E REGISTROS ACADÊMICOS – COMUNICADO 03/2023 – 1º DE JUNHO PERÍODO DE AVALIAÇÕES 1º SEMESTRE E PROFESSOR@NET

Prezados(as) Professores(as),

Seguindo o calendário do 1º semestre letivo da EMESP, informamos abaixo os seguintes períodos:

PERÍODO DE AVALIAÇÕES DO 1º SEMESTRE – 12 A 24 DE JUNHO DE 2023

- As avaliações do 1º semestre serão realizadas de **12 a 24 de junho** para todos(as) os(as) alunos(as) matriculados(as).

12 A 17 DE JUNHO – AVALIAÇÕES DAS DISCIPLINAS DE APOIO E PRÁTICAS COLETIVAS

- Período de **avaliações semestrais de todas as Disciplinas de Apoio e das Práticas Coletivas** (Prática Coletiva De Instrumento/ Música De Câmara/Prática de Conjunto) nos mesmos dias e horários das aulas.

Atenção: Haverá aula normal da disciplina instrumento individual nesta semana.

Listas de assinaturas: haverá uma lista de presença obrigatória para assinatura dos(as) alunos(as), que deverá ser entregue junto com as avaliações finais do semestre.

Favor, retirar o envelope de prova na Departamento de Controle e registros Acadêmicos antes das avaliações.

12 A 17 DE JUNHO – AVALIAÇÕES DOS CURSOS LIVRES

- Período de **avaliações semestrais dos Cursos Livres** nos mesmos dias e horários de aula. Os(as) alunos(as) devem assinar uma lista de presença para comprovar o comparecimento à avaliação.

Favor, retirar o envelope de prova na Departamento de Controle e registros Acadêmicos antes das avaliações.

19 A 24 DE JUNHO – AVALIAÇÕES DE INSTRUMENTO

- Período de avaliações semestrais das Disciplinas de Instrumento:** a Coordenação Pedagógica enviará o cronograma com os respectivos dias e horários das bancas.

- Período de devolutivas das avaliações das Disciplinas de Apoio:** para todas as Disciplinas de Apoio, nos respectivos dias e horários de aula. Os(as) alunos(as) e/ou responsáveis poderão comparecer nesses dias para obter informações sobre o rendimento diretamente com o(a) professor(a) da disciplina. Os(as) alunos(as) e/ou responsáveis devem assinar uma lista de presença nas devolutivas.

Atenção: Nesta semana, não haverá aula das Disciplinas Práticas (Instrumento e Práticas Coletivas). Também não haverá aula para os Cursos Livres.

26 DE JUNHO A 01 DE JULHO – DEVOLUTIVAS

- Período de devolutiva das avaliações de Instrumento, Práticas Coletivas e Cursos Livres do 1º semestre letivo,** nos respectivos dias e horários de aula. Os(as) alunos(as) e/ou responsáveis poderão comparecer nesses dias para obter informações sobre o rendimento diretamente com o(a) professor(a) da disciplina. Os(as) alunos(as) e/ou responsáveis devem assinar uma lista de presença nas devolutivas.

03 A 17 DE JULHO

- Recesso dos(as) Professores(as) de 03 a 17 de julho.

18 A 21 DE JULHO

- Período de reuniões de Conselho Pedagógico. A Secretaria de Coordenação Pedagógica enviará o cronograma com os respectivos dias e horários posteriormente.

24 A 26 DE JULHO

- Período de reuniões Pedagógicas de Professores(as). A Secretaria de Coordenação Pedagógica enviará o cronograma com os respectivos dias e horários posteriormente.

27 E 28 DE JULHO

- Encontro Sociopedagógico SMC (presencial). A agenda será enviada posteriormente.

05 DE JUNHO A 01 DE JULHO

Período de acesso ao Professor@Net para lançamento dos conceitos e finalização dos registros das frequências e conteúdo das aulas no sistema.

O sistema estará liberado para digitação dos conceitos somente neste período.

REGISTRO DE CONCEITOS PARA O 1º SEMESTRE DE 2023

Conceitos – Avaliações 1º semestre 2023:

As avaliações são semestrais e expressas em conceitos A, B, C e D para promoção em cada componente curricular, sendo:

A: Excelente. Atingiu todos os objetivos propostos.

B: Bom. Atingiu a maior parte dos objetivos propostos.

C: Razoável. Atingiu pequena parte dos objetivos propostos.

D: Insuficiente. Não atingiu os objetivos propostos.

Ao término do 1º semestre letivo os(as) alunos(as) que obtiverem conceito **D** em qualquer das disciplinas práticas ou de apoio ou não puderem mais alcançar a frequência mínima anual de qualquer disciplina, serão automaticamente excluídos(as) do curso. O(a) aluno(a) com 4 (quatro) faltas consecutivas em qualquer disciplina e que não apresentar justificativa para suas ausências, mediante documentação entregue para análise da Direção, perderá automaticamente o direito da vaga no curso matriculado(a).

Informamos também que para os(as) alunos(as) que não conseguirem participar das avaliações do 1º semestre de 2023, o conceito será registrado como **NC** (Não Compareceu), e solicitamos ao(a) professor(a) que inclua uma justificativa no formulário de avaliação. Os(as) alunos(as) ausentes terão seus casos encaminhados ao Conselho Pedagógico.

Segue abaixo o quadro explicativo para visualização das gradações: Segue abaixo o quadro explicativo para visualização das gradações:

PROCEDIMENTO DE AVALIAÇÃO - 1º SEMESTRE 2023

CONCEITO	DESCRIÇÃO - 1º SEMESTRE 2023	VERIFICAÇÃO DO RENDIMENTO
A	APROVADO(A)	A: EXCELENTE. ATINGIU TODOS OS OBJETIVOS PROPOSTOS.
A-	APROVADO(A)	
B+	APROVADO(A)	B: BOM. ATINGIU A MAIOR PARTE DOS OBJETIVOS PROPOSTOS.
B	APROVADO(A)	
B-	APROVADO(A)	
C	APROVADO(A)	C: RAZOÁVEL. ATINGIU PEQUENA PARTE DOS OBJETIVOS PROPOSTOS.
D	REPROVADO(A)	D: NÃO ATINGIU OS OBJETIVOS PROPOSTOS
NC	NÃO COMPARECEU À AVALIAÇÃO DO 1º SEMESTRE DE 2022.	ALUNO(A) EM CONSELHO PEDAGÓGICO

REGISTRO DE CONCEITOS PARA O 1º SEMESTRE DE 2023 NO SISTEMA ACADÊMICO – PROFESSOR@NET

Período:

O acesso às telas de lançamento das avaliações no sistema acadêmico – Professor@Net estará disponível no período de **05 de junho a 01 de julho**. Todos os registros pendentes relativos aos conteúdos programáticos precisam ser finalizados no período mencionado. Após o dia 01 de julho, o acesso será bloqueado para a realização do fechamento do 1º semestre.

Telas de acesso ao sistema acadêmico Professor@Net para registro dos conceitos

A tela utilizada para o lançamento dos conceitos dos(as) alunos(as) será: “Lançamento de Conceitos” (item 3.4 – página 12 – Manual Professor@Net):

Professor@Net

Selecionar Ano e P.Letivo: 2021/0 - ANO LETIVO 2021

Bem-Vindo,

Recentes: > Avisos > > Lançamento de conceitos

Acadêmico

- Horário de aulas
- Diário eletrônico
- Diário eletrônico- Impressão
- Lançamento de conceitos**
- Consultar turmas

Lançamento de conceitos HnWpNot.v1

Selecione a turma/disciplina

Turma	Disciplina	Subturma	Campus
L1C12 1º CICLO - 1º ANO - TURMA 2 (MASCULINA)	1C0003 RITMICA(1)1		EMESP - UNIDADE LUZ
L1C13 1º CICLO - 1º ANO - TURMA 3 - (MISTA)	1C0003 RITMICA(1)1		EMESP - UNIDADE LUZ
L1C23 1º CICLO - 2º ANO - TURMA 3 - (MASCULINA)	1C0008 RITMICA(1)2		EMESP - UNIDADE LUZ
L2C17 2º CICLO - 1º ANO - T.7 - ERUDITA/MISTA	2C0004G RITMICA(2)1		EMESP - UNIDADE LUZ
L2C21 2º CICLO - 2º ANO - T.1 - ERUDITA/MISTA	2C0005G RITMICA(2)2		EMESP - UNIDADE LUZ
L2C23 2º CICLO - 2º ANO - T3 - ERUDITA/MASCULINA	2C0005G RITMICA(2)2		EMESP - UNIDADE LUZ

ProfessorNet

Uae Professor@Net

Cadastro Acadêmico Informes Segurança

Selecionar Ano e P.Letivo
2021/0 - ANO LETIVO 2021 SAIR X

Bem-Vindo,

Recentes: > Avisos > Lançamento de conceitos

Acadêmico

- Horário de aulas
- Diário eletrônico
- Diário eletrônico- Impressão
- Lançamento de conceitos**
- Consultar turmas

Lançamento de conceitos HnWpNotA.v1

Turma/ Disciplina

Turma	L1C12	1º CICLO - 1º ANO - TURMA 2 (MASCULINA)
Disciplina	1C0003	RITMICA(1)1

Selecione o período de avaliação

Período de avaliação
1. 1º SEMESTRE

ProfessorNet

Uae Professor@Net

Cadastro Acadêmico Informes Segurança

Selecionar Ano e P.Letivo
2021/0 - ANO LETIVO 2021 SAIR X

Bem-Vindo,

Recentes: > Avisos > Lançamento de conceitos > Lançamento de conceitos - Dados complementares

Acadêmico

- Horário de aulas
- Diário eletrônico
- Diário eletrônico- Impressão
- Lançamento de conceitos**
- Consultar turmas

Lançamento de conceitos - Dados complementares HnWpNotB.v1

Turma/ Disciplina

Turma	L1C12	1º CICLO - 1º ANO - TURMA 2 (MASCULINA)
Disciplina	1C0003	RITMICA(1)1
Período de avaliação	1. 1º SEMESTRE	

Dados complementares

Carregar os dados da Turma com a foto do aluno? Disponibilizar um link para consulta individual da foto do aluno

Carregar dados da turma

ProfessorNet

Uae Professor@Net

Cadastro Acadêmico Informes Segurança

Selecionar Ano e P.Letivo
2021/0 - ANO LETIVO 2021 SAIR X

Bem-Vindo,

Recentes: > Avisos > Lançamento de conceitos > Lançamento de conceitos - Dados complementares > Lançamento de notas e faltas - Alunos

Acadêmico

- Horário de aulas
- Diário eletrônico
- Diário eletrônico- Impressão
- Lançamento de conceitos**
- Consultar turmas

Lançamento de notas e faltas - Alunos Lançamento de notas e faltas HnWpNot2A.v1

ATENÇÃO: ao clicar no link da foto do aluno, os dados serão gravados automaticamente

Turma/ Disciplina

Turma L2C23
Disciplina 2C0005G RITMICA(2)2
Tipo de lançamento Período Normal
Campos habilitados Todos
Fórmula .

Alunos

Nº	Matricula	Nome	SE	Faltas Período de Avaliação 1	Nota Período de Avaliação 1
1	201900135	BENJAMIM DA SILVA DOS SANTOS	MT	foto 0	
2	201900164	GABRIEL LUCCA DA SILVA MORAO	MT	foto 0	
3	202000254	GABRIEL SILVA TAVARES	MT	foto 0	
4	201900232	GUSTAVO HENRIQUE SOUZA RIBEIRO	MT	foto 0	

INFORMAÇÕES PARA ARMAZENAMENTO DE DOCUMENTOS E MATERIAIS DE ALUNOS(AS) NA PASTA DO TEAMS/ SHAREPOINT – CURSOS LIVRES EAD

Armazenamento de documentos e materiais de alunos(as) dos Cursos Livres EAD:

Para armazenarmos todos os documentos e materiais referentes às avaliações do 1º semestre de 2023, que acontecerão virtualmente, disponibilizamos uma pasta para cada professor(a) em nosso ambiente em nuvem do Microsoft 365 para que seja utilizada por meio das plataformas do Teams/SharePoint. Sendo assim, as duas plataformas indicadas acessam o mesmo local na nuvem para armazenamento dos arquivos. A pasta do Teams/SharePoint contém subpastas de acordo com a grade do(a) professor(a) especificando as disciplinas e cursos ministrados. Sendo assim, o(a) professor(a) deverá salvar os arquivos dos(as) alunos(as) na pasta correspondente à disciplina em que está matriculado(a). O acesso à pasta é restrito ao(a) professor(a) e a equipe pedagógica: Secretaria, Coordenação e Gestão. A senha de acesso é a mesma do e-mail institucional. A pasta armazenará documentos de Word, Excel, PDF, assim como vídeos e áudios. Todos os trabalhos entregues pelos(as) alunos(as), relatórios emitidos pelo(a) professor(a), mídias de vídeos gravados(as) pelos(as) alunos(as) individualmente ou em grupo e que comprovem as atividades realizadas nas avaliações devem ser salvos nessa pasta.


SHAREPOINT

O Microsoft SharePoint é uma plataforma de aplicações Web da Microsoft, com utilização na criação de portais e intranets empresariais, gestão de conteúdos, gestão documental e criação de portais colaborativos, e publicação de aplicações web.

O acesso ao SharePoint deverá ser feito pelo e-mail institucional do(a) professor(a). A senha de acesso será a mesma utilizada no e-mail.

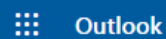
Seguem abaixo os *prints* para visualização das telas de acesso ao SharePoint.

✓ **Acesso ao e-mail institucional pelo site da EMESP (www.emesp.org.br) >> Professores >> Acesso ao e-mail institucional:**

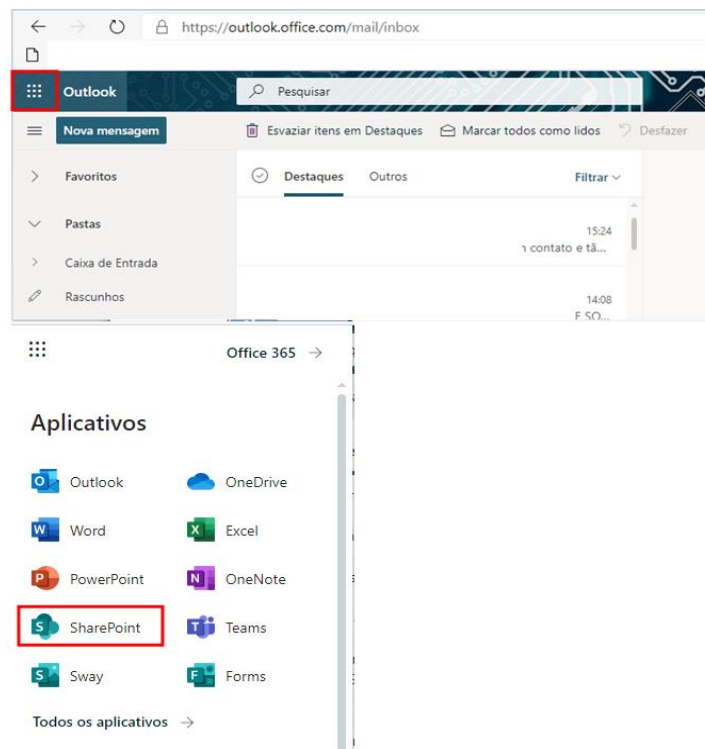
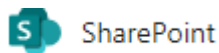


✓ **Incluir o endereço de e-mail da Santa Marcelina Cultura e senha de acesso ao Outlook:**

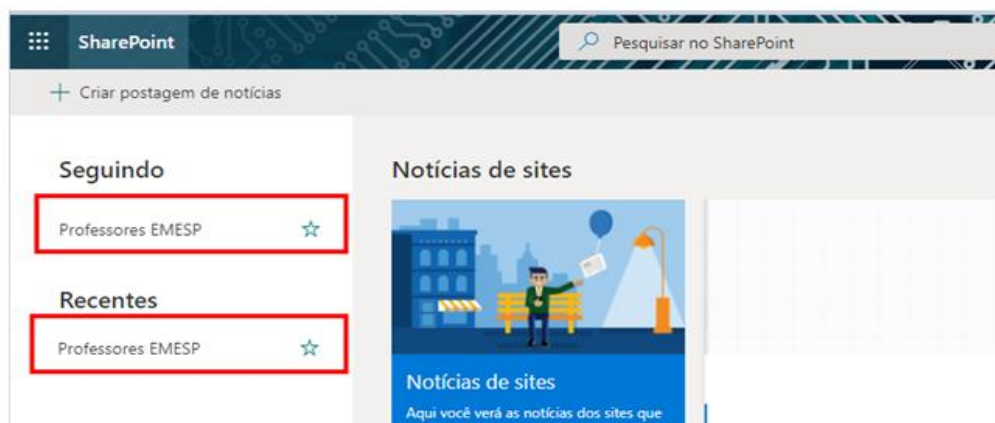
- ✓ Clicar em Apps do Outlook no canto superior esquerdo da tela:



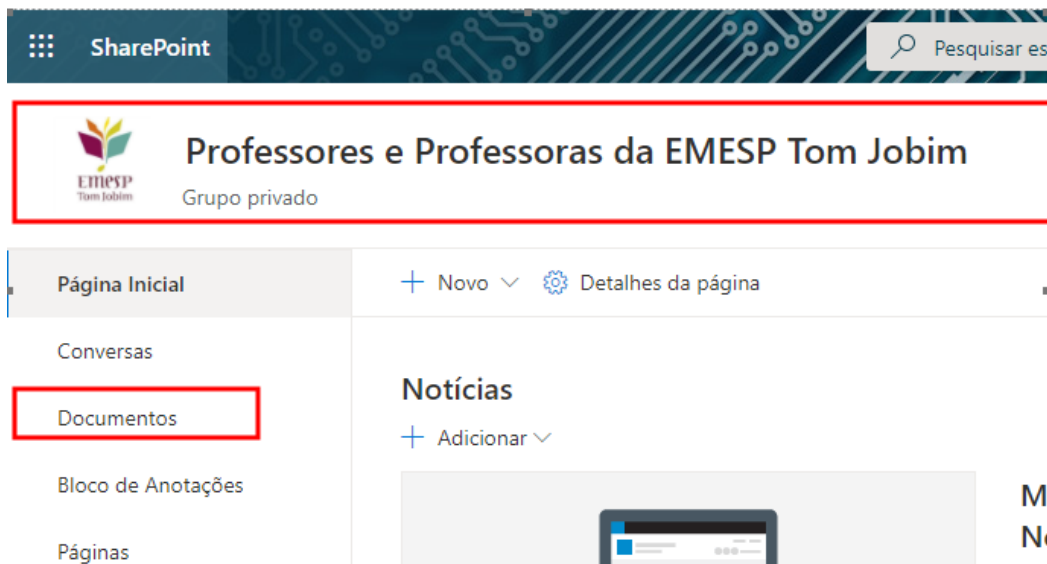
- ✓ Escolha o aplicativo [SharePoint]



- ✓ Escolha a opção [Professores e Professoras da EMESP Tom Jobim]:



- ✓ A pasta Professores e Professoras da EMESP Tom Jobim estará disponível como um Grupo Privado. Faça a opção pela pasta [Documentos] no menu disponível ao lado esquerdo da tela. Clique em Documentos:



✓ Aparecerá a opção [Documentos] na tela principal. Clique na pasta [Avaliações 1º Semestre 2023 – Cursos EAD]:



✓ Diversas pastas estarão disponíveis com os nomes dos(as) professores(as). Faça a busca pela a sua pasta e acesse:

SharePoint

Pesquisar nesta biblioteca

Professores e Professoras da EMESP Tom Jobim

Grupo privado

Página Inicial

Conversas

Documentos

Compartilhado conosco

Bloco de Anotações

Páginas

Conteúdo do site

Lixeira

Editar

+ Novo

Carregar

Editar no modo de exibição de grade

Compartilhar

Copiar link

Sincronizar

Baixar

Documentos > Avaliações 1º Semestre 2023 - Cursos EAD

Nome
ANDRÉ DAMIÃO
CINTHIA SELL
CRISTINA MACHADO
HERIVELTO BRANDINO
LUIS PEREZ

SharePoint

Pesquisar nesta biblioteca

Professores e Professoras da EMESP Tom Jobim

Grupo privado

Página Inicial

Conversas

Documentos

Compartilhado conosco

Bloco de Anotações

Páginas

Conteúdo do site

Lixeira

Editar

+ Novo

Carregar

Editar no modo de exibição de grade

Compartilhar

Copiar link

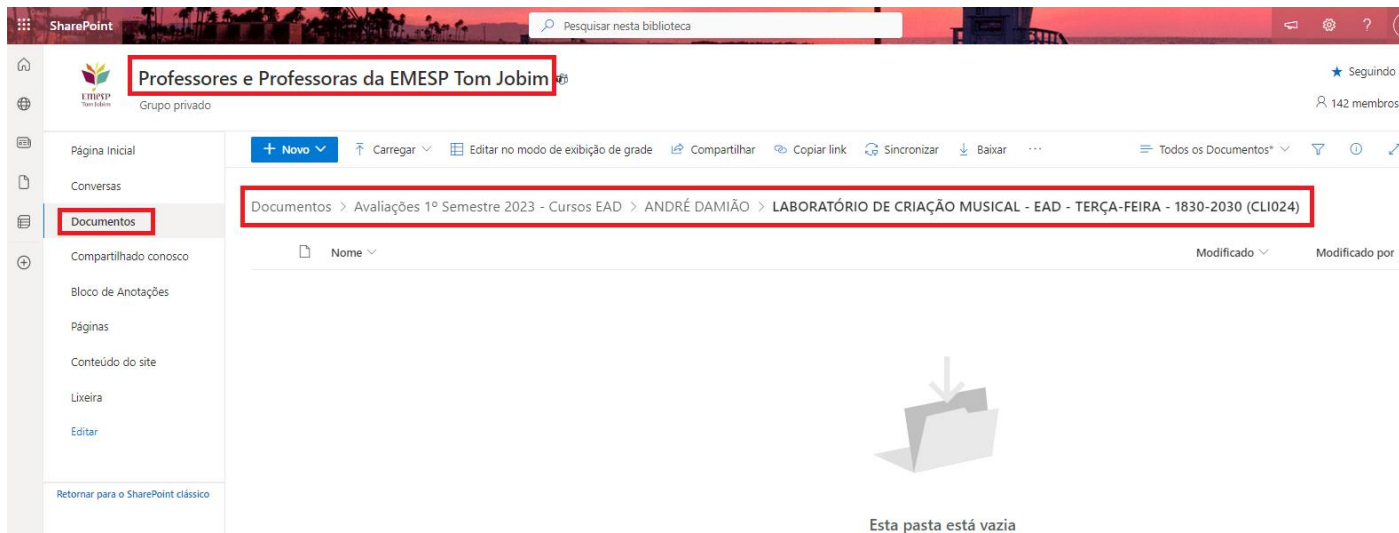
Sincronizar

Baixar

Documentos > Avaliações 1º Semestre 2023 - Cursos EAD > ANDRÉ DAMIÃO

Nome
LABORATÓRIO DE CRIAÇÃO MUSICAL - EAD - TERÇA-FEIRA - 1830-2030 (CLI024)

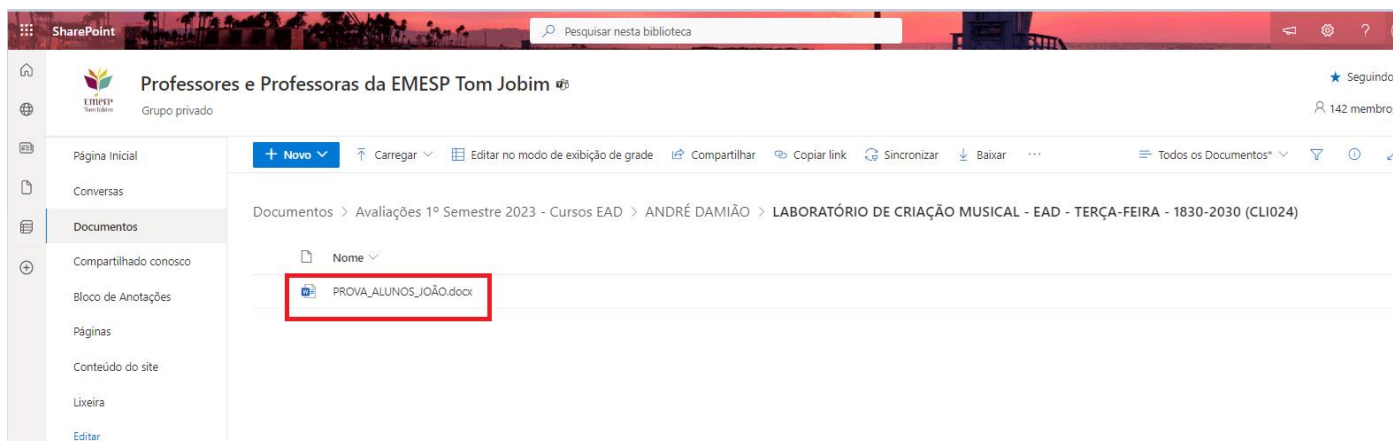
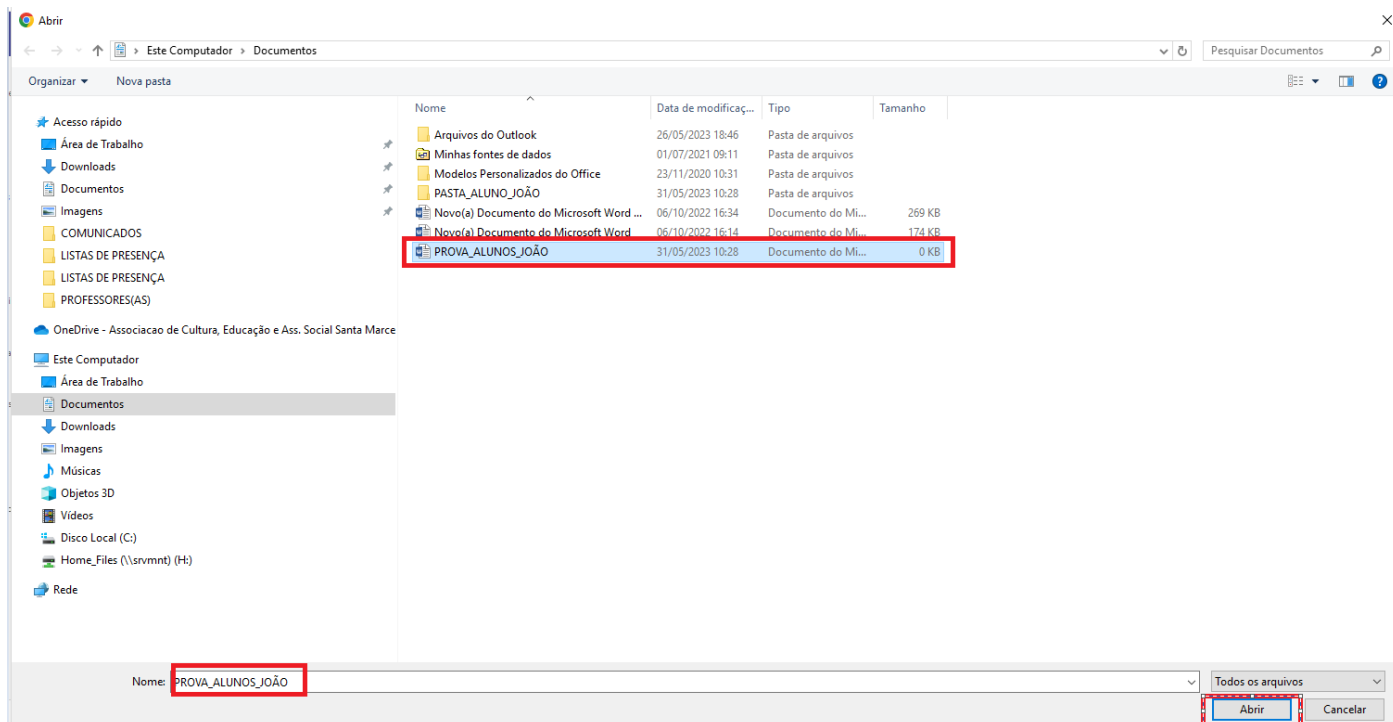
✓ Ao acessar a pasta individual com o nome do(a) professor(a), estarão disponíveis subpastas com a divisão por disciplina/curso. Salve os documentos de cada aluno(a) de acordo com a disciplina/curso em que está agendado(a):



✓ Para salvar os documentos, clicar em [Carregar], escolher o tipo de documento [Arquivos ou Pasta] e fazer a busca do material salvo em seu computador, tablete ou celular:



✓ Selecionar o Arquivo (é possível selecionar um ou vários arquivos por vez) ou Pasta (só é possível selecionar uma Pasta por vez) e clicar em [Abrir]:




MICROSOFT TEAMS

O Microsoft Teams é uma plataforma unificada de comunicação e colaboração que combina bate-papo, videoconferências, armazenamento de arquivos e integração de aplicativos no local de trabalho.

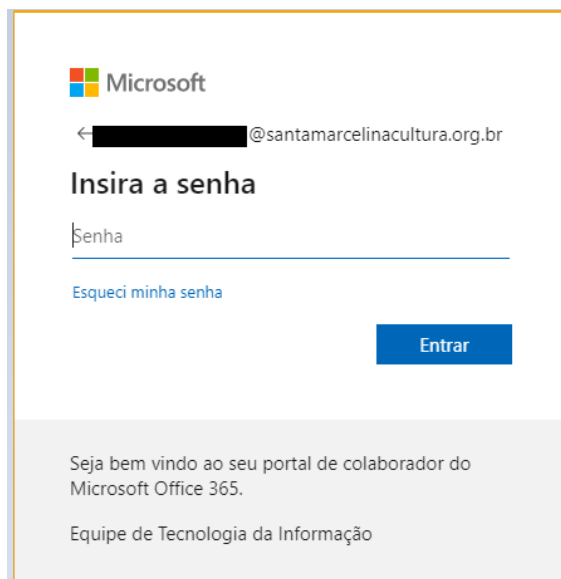
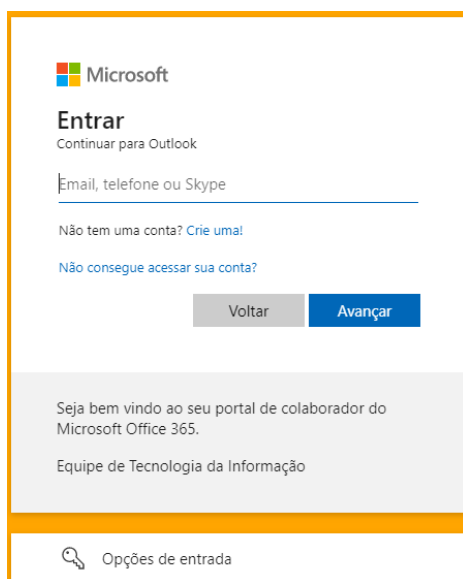
O acesso ao Teams deverá ser feito pelo e-mail institucional do(a) professor(a). A senha de acesso será a mesma utilizada no e-mail. Orientamos que o acesso ao Microsoft Teams seja realizado pela versão web.

Seguem abaixo os *prints* para visualização das telas de acesso ao Teams:

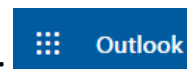
✓ **Acesso ao e-mail institucional pelo site da EMESP (www.emesp.org.br) >> Professores >> Acesso ao e-mail institucional:**

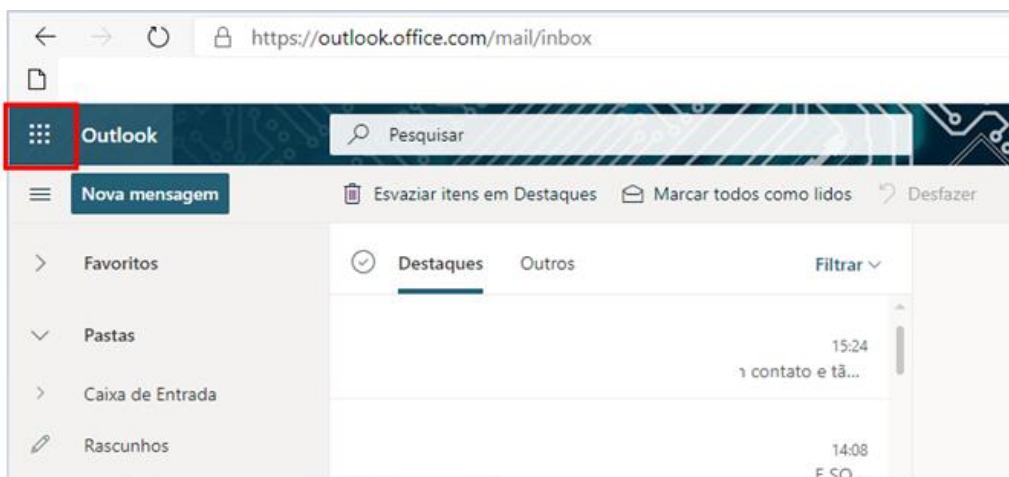


✓ Incluir o endereço de e-mail da Santa Marcelina Cultura e senha de acesso ao Outlook:




✓ Clicar em Apps do [Outlook] no canto superior esquerdo da tela:






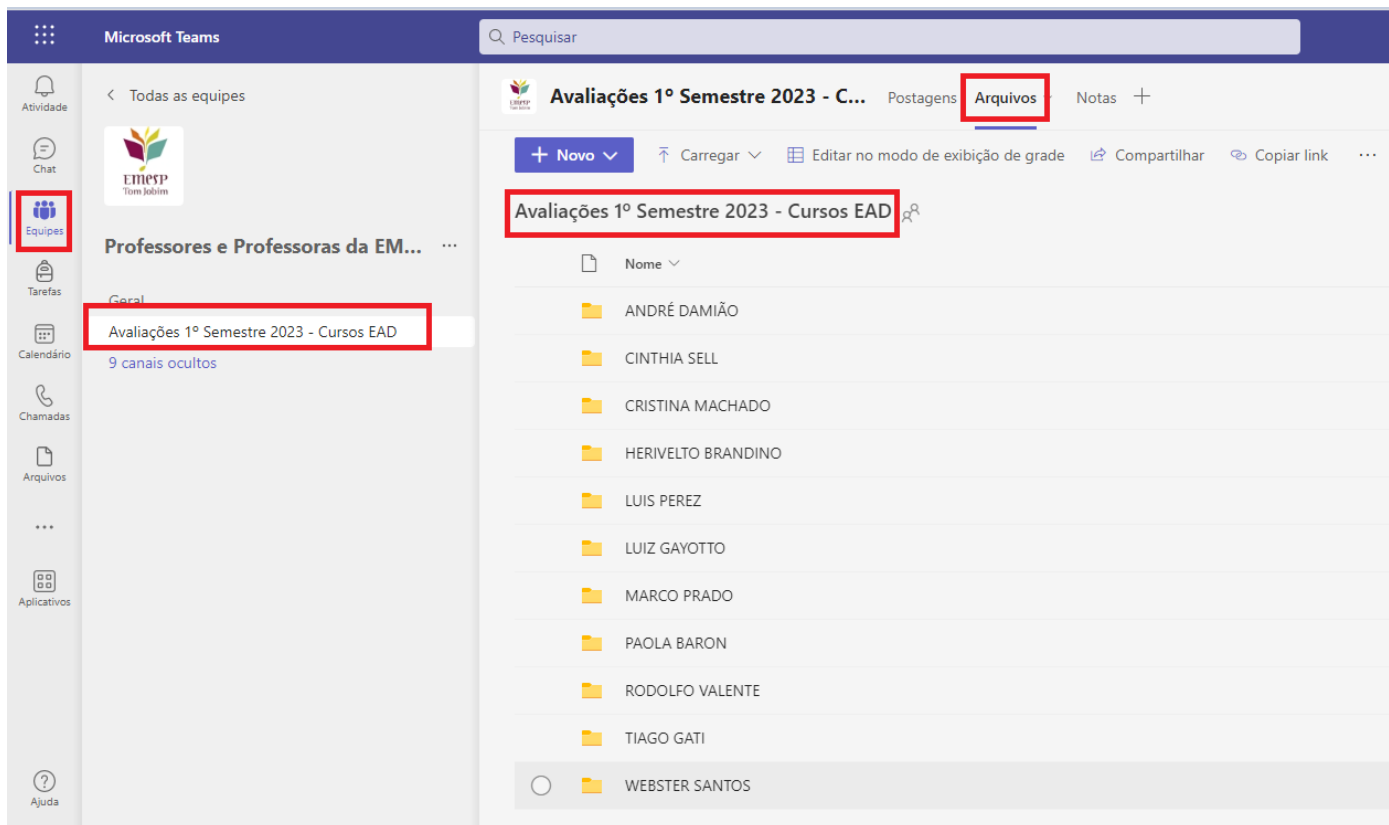
✓ Escolha o aplicativo [Teams]



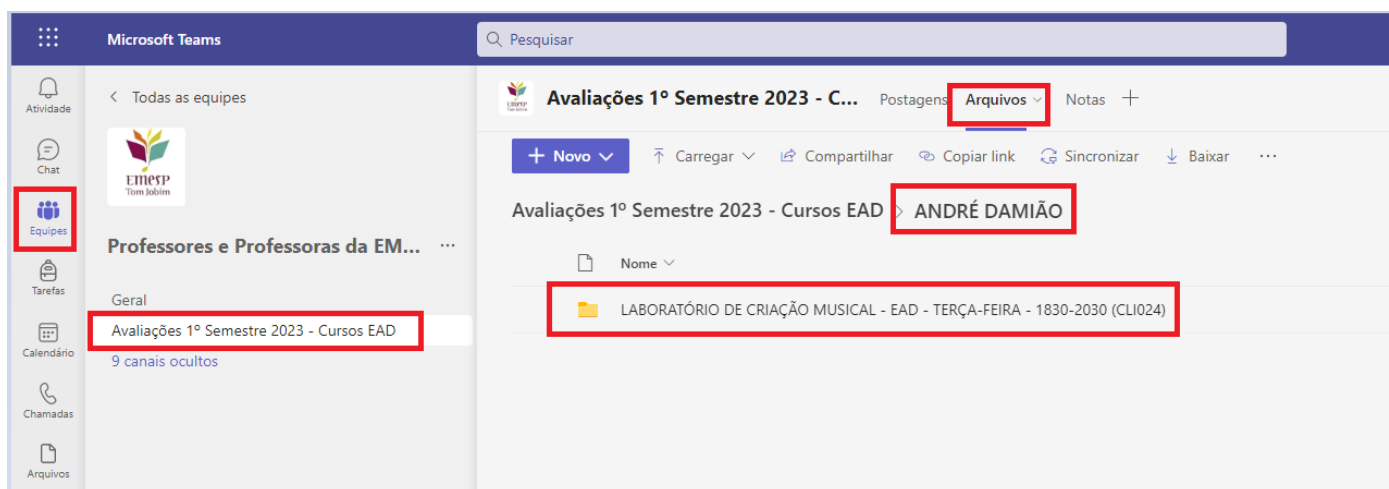
✓ Escolha a opção [Equipes] e acesse a pasta Professores e Professoras da EMESP Tom Jobim:



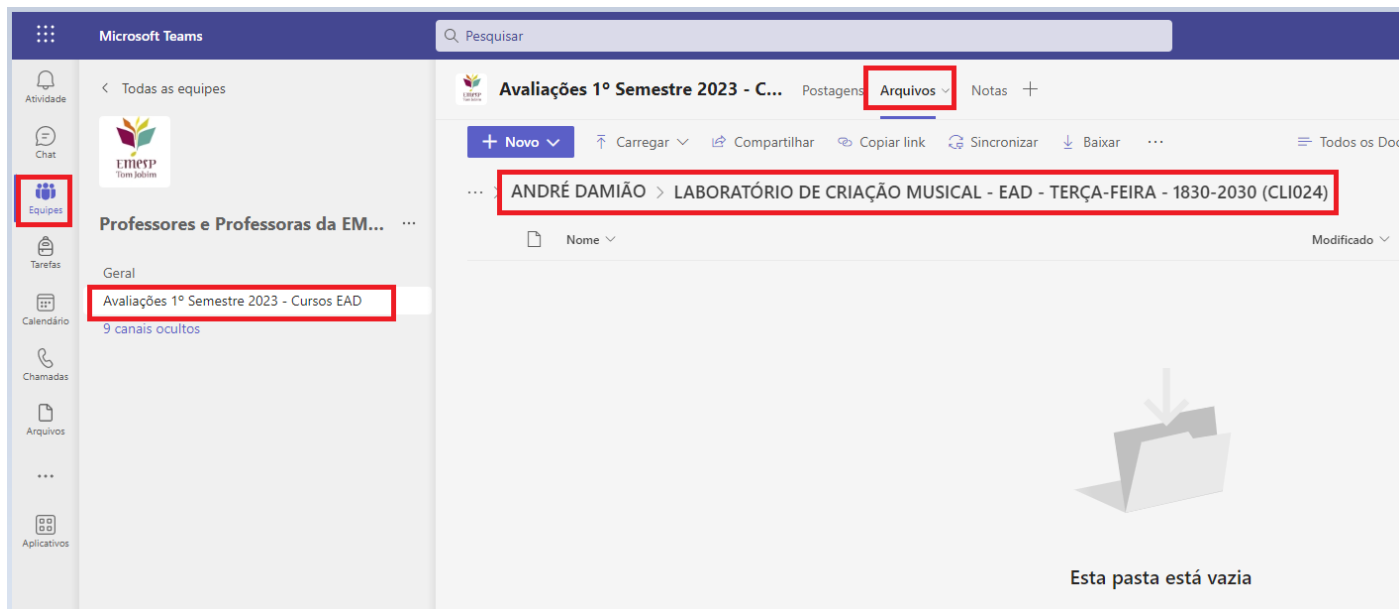
✓ A pasta dos(as) professores(as) estará disponível como um Grupo Privado. Faça a opção pela pasta Avaliações do 1º Semestre 2023 – Cursos EAD e depois clique em [Arquivos]:



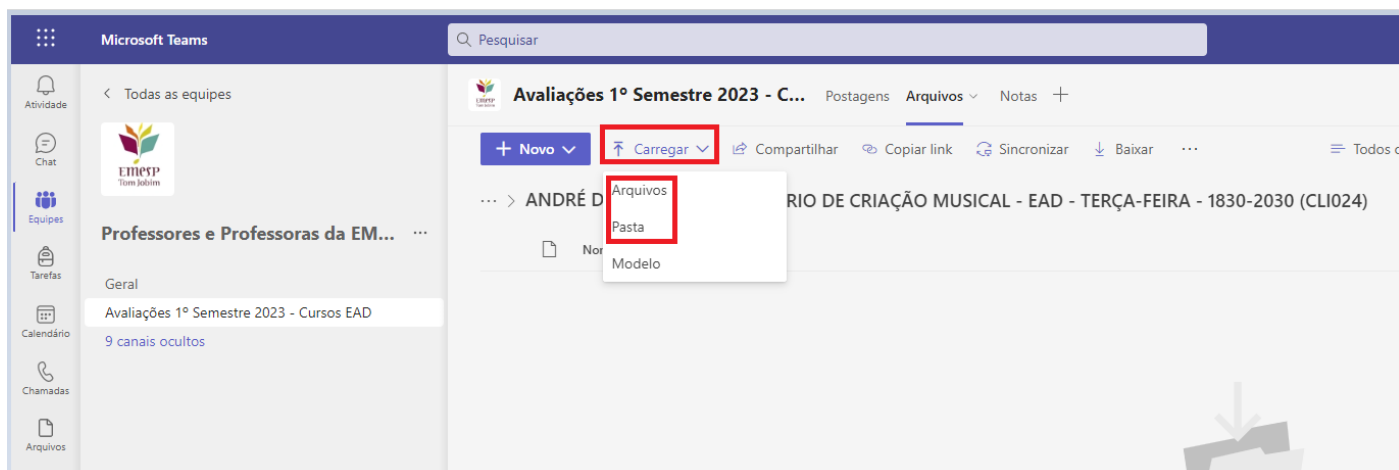
✓ **Diversas pastas estarão disponíveis com os nomes dos(as) professores(as). Faça a busca pela sua pasta e acesse:**



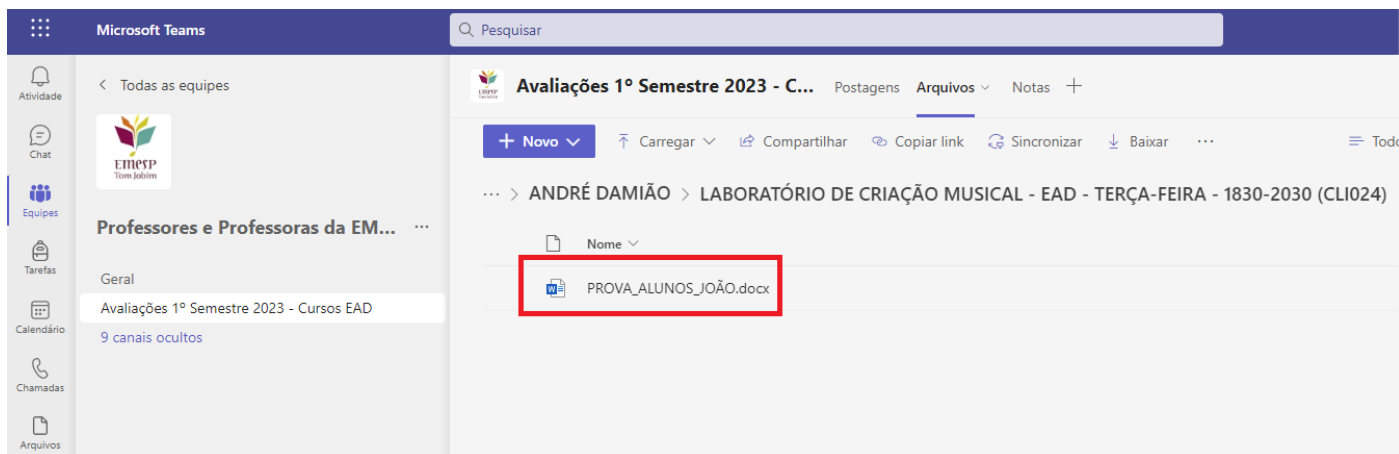
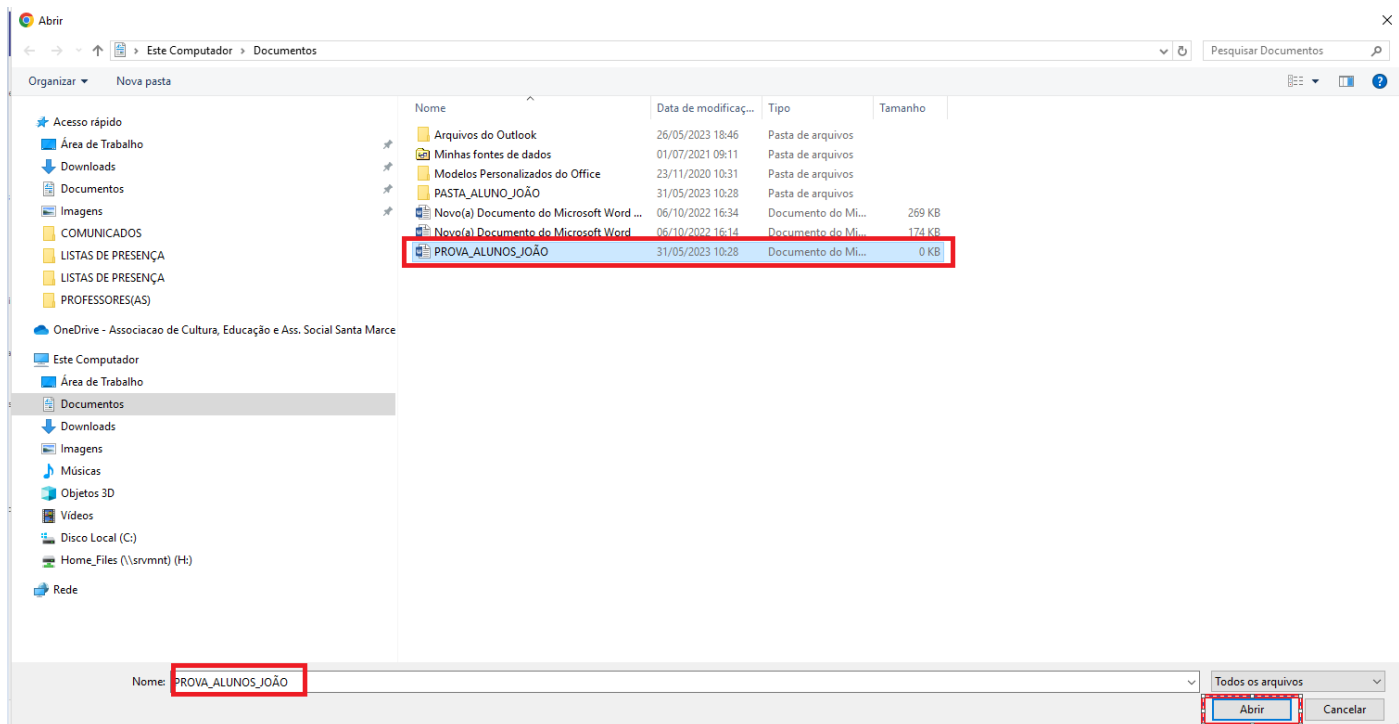
✓ **Ao acessar a pasta individual com o nome do(a) professor(a), estarão disponíveis subpastas com a divisão por disciplina/curso. Salve os documentos de cada aluno(a) de acordo com a disciplina/curso em que está agendado(a):**



✓ Para salvar os documentos, clicar em [Carregar], escolher o tipo de documento [Arquivos ou Pasta] e fazer a busca do material salvo em seu computador, tablete ou celular:



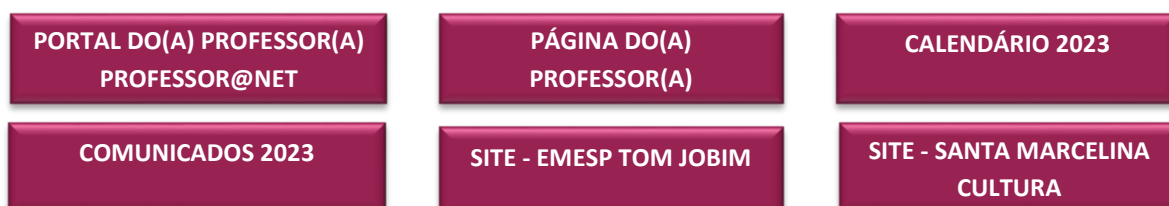
✓ Selecionar o Arquivo (é possível selecionar um ou vários arquivos por vez) ou Pasta (só é possível selecionar uma Pasta por vez) e clicar em [Abrir]:



Para qualquer dúvida relacionada ao Professor@Net, o(a) professor(a) poderá enviar um e-mail para grupo_secretaria_emesp@emesp.org.br, ou comparecer pessoalmente à Departamento de Controle e Registros Acadêmicos, para que possamos ajudá-lo(a) da melhor maneira possível.

Caso tenha qualquer dúvida, por favor, entre em contato com a Departamento de Controle e Registros Acadêmicos para que possamos ajudá-lo (a) da melhor maneira possível.

Acesso rápido



CONTATOS:

(11) 3221-0750 / (11) 3585-9889

grupo_secretaria_emesp@emesp.org.br

DATA DO ENVIO: 01/06/2023

Atenciosamente,

Equipe Pedagógica da EMESP Tom Jobim